

湖北省医用耗材集中采购系统基础数据库 产品申报操作手册 (2022 年 7 月 4 日更新)

温馨提示：系统目前支持 ie9 及以上、火狐、搜狗、谷歌、360 极速模式、QQ 等主流浏览器，如果出现系统不能点的情况，可以换个浏览器试一下 建议用火狐或者谷歌，安全性和兼容性相对较好。

一、 登录系统

如图（1）所示：



图(1)

- 1、 输入生产企业用户名、密码、验证码，点击“登录”。

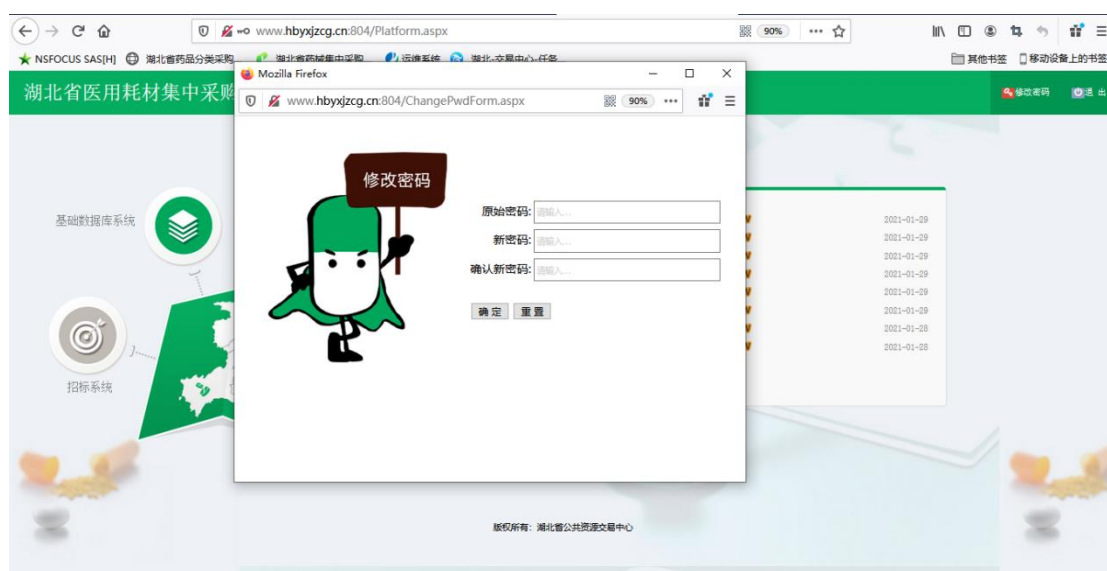
二、 修改密码

- 1、登录系统后，点击右上方【修改密码】，对密码进行修改，如图（2）所示：



图(2)

- 2、输入原始密码和新密码后，点击“确定”修改，如图（3）所示：



图(3)

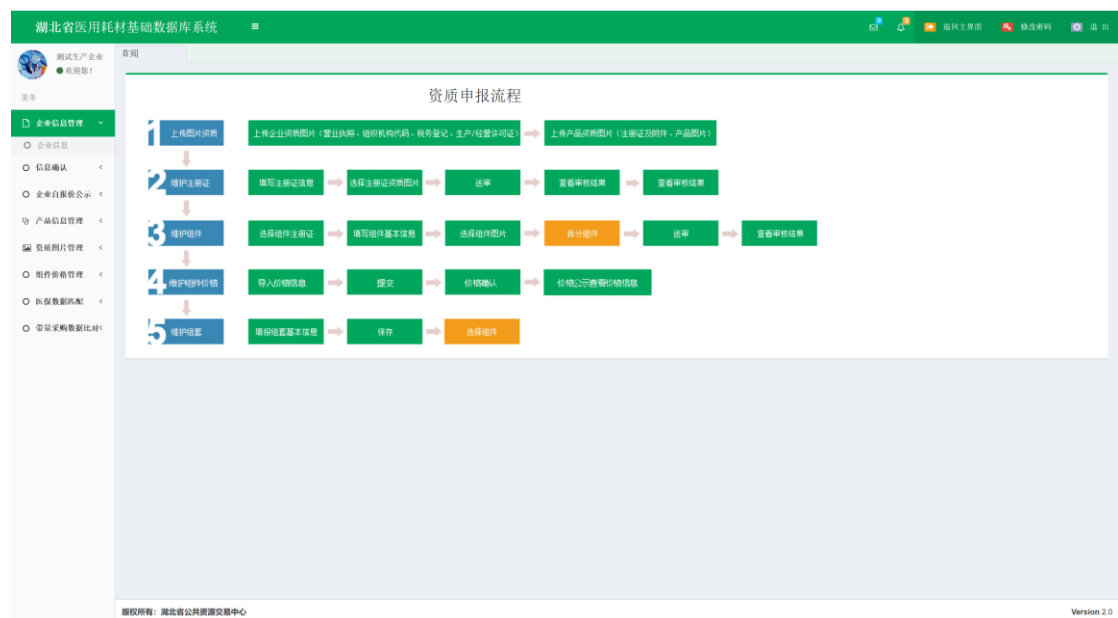
- 3、登录成功以后如图（4）所示。



图（4）

三、 基础库系统

点击“基础数据库系统”后可进行产品资质申报，如图（5）所示。首页展示了生产企业资质申报的具体流程。



图（5）

1. 企业信息管理

1、系统功能说明：

主要是对企业基本信息的展示和修改

(1) 点击左侧菜单【企业信息管理-企业信息】进入企业信息界面，若是原有企业，审核不通过状态下的企业可编辑企业信息；若是新申报企业，则正常填报企业信息，如图（6）所示：

湖北省医用耗材基础数据库系统

企业信息

已填报未送审

企业基本信息

企业名称: 测试生产企业

企业注册号: HC300001

注册地区: 湖北省

企业注册资本(万元): 100000

前一年度销售额(万元): 2000

公司地址: 湖北123123

法人: 123123

法人身份证或护照: 3515

网站: 123

企业简介: 123

备注: 123

授权人: test@hubei.com

授权人身份证号: 测试

联系人: 123123

联系人职务: 123123

联系人手机: 13001854755

联系人身份证号: 45245

联系人手机: 955-84100772

统一社会信用代码: 123123123123123

企业营业执照信息

营业执照注册号: 24524

营业执照有效期: 2018-03-08

经营范围: 24524

备注: 123

版权所有: 湖北省公共资源交易中心

Version 2.0

图（6）

(2) 维护企业基本信息完毕后，可直接点击【保存】，也可继续往下填写，待填写完毕后一并【保存】。继续往下填写资质信息如图（7）所示，资质信息需要选择图片（图片的具体操作见本节第 4 条“资质图片管理”），如图（8）所示：

湖北省医用耗材基础数据库系统

企业注册企业 处理中!

企业注册

企业信息管理

企业信息

信息确认

企业白名单公示

产品信息管理

资质图片管理

操作参数管理

数据数据匹配

零星采购数量对比

企业信息

企业营业执照信息

营业执照注册号: 24024

营业执照有效期: 2016-03-08 -- 2016-03-16

经营范围: 24024

备注: 1111

营业执照照片: *

生产(经营)许可证信息

生产(经营)许可证号: 240240240

生产(经营)许可证有效期: 2016-02-02 -- 2016-08-19

经营范围: 24 24024

备注: 1111

生产(经营)许可证照片: *

照片不存在

accept_reports

企业法定代表人授权委托书

版权所有: 湖北省公共资源交易中心

Version 2.0

图 (7)

选择图片

图片分类

图片分类: 企业资质图片

文件夹: 企业资质图片2

图片名称: 请输入...

查询

企业资质图片2

全选

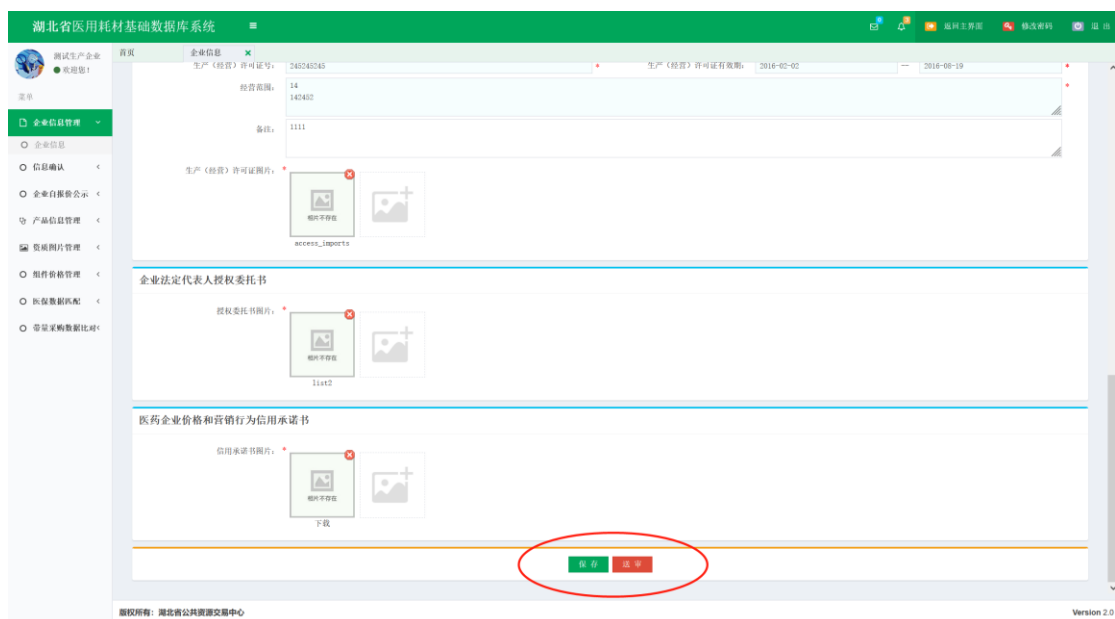
照片不存在

accept (2)

确定

图 (8)

(3) 待所有信息填写完成且核对无误后, 点击【送审】按钮。如图 (9) 所示。送审后无法修改, 请谨慎操作。



图（9）

(4) 送审后，企业信息状态变为”已送审未审核“，请耐心等待工作人员审核。

提示：企业状态共有：“已填报未送审 “、“已送审未审核 “、“审核通过 “、“审核不通过 “、“审核不通过再送审 “5 种状态，如果状态为”审核不通过“，需参照审核不通过原因，对数据进行修正后再送审。

2. 产品信息管理

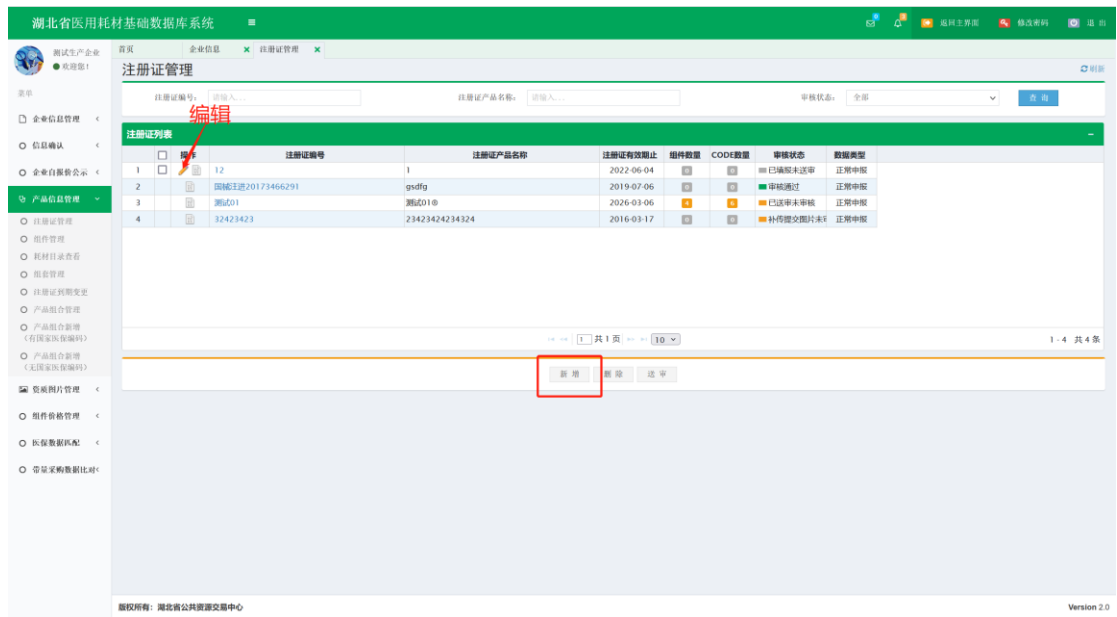
1、系统功能说明：

主要提供企业查询和编辑本企业相关的产品信息。

2、系统操作说明：

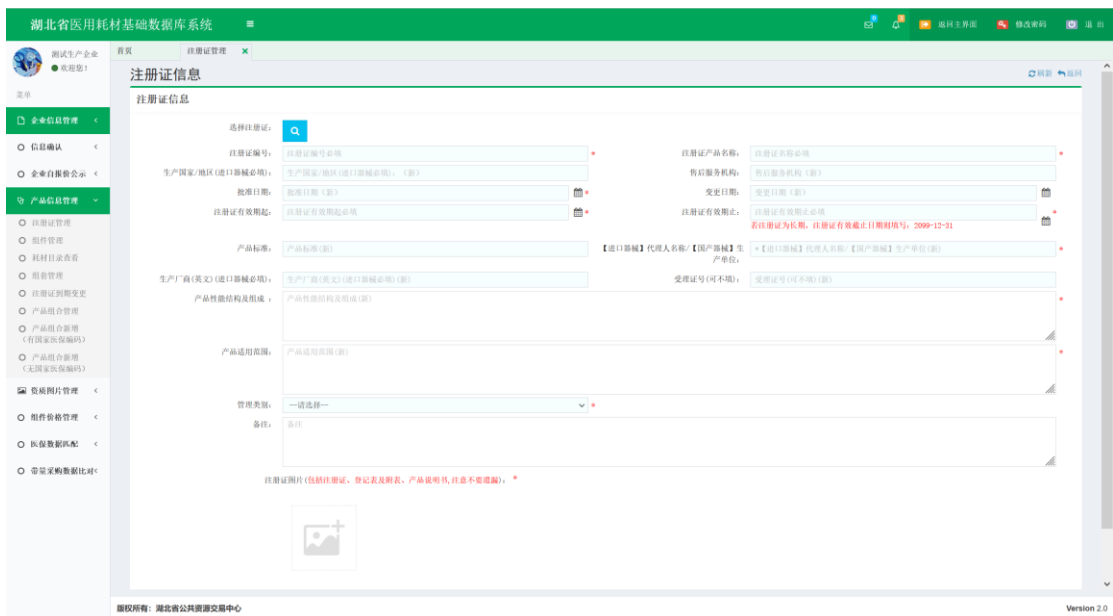
(1) 点击左侧菜单【产品信息管理-注册证管理】，进入注册证界面，

1. 点击【新增】按钮新增注册证，如下图（10）所示：



图（10）

2. 点击选择注册证，可在国家已下发的注册证清单中选择，如下图（11）、图（12）所示

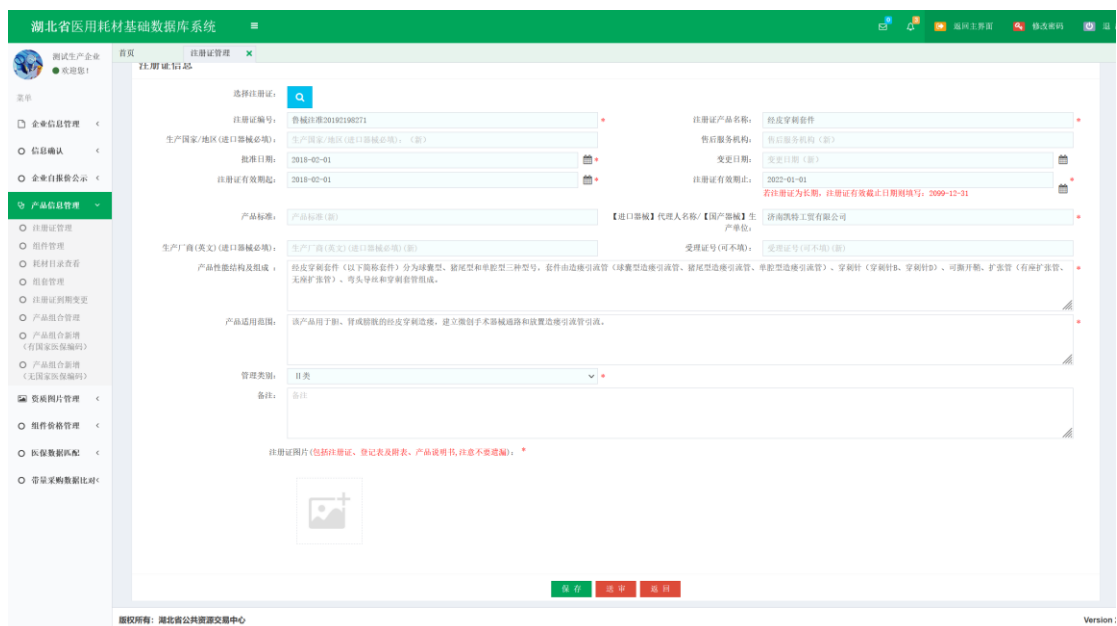


图（11）



图（12）

3. 选择后自动弹出注册证详细信息，若是进口产品则还需上传授权书证明图片，上传注册证图片后可点击【保存】，如检查确定无误，也可直接点击【送审】，送审后无法再编辑修改。如下图（13）所示



图（13）

4. 若新增的注册证还未在国家下发的注册证清单中，可手动填写注册证信息后保存或送审。如下图（14）所示

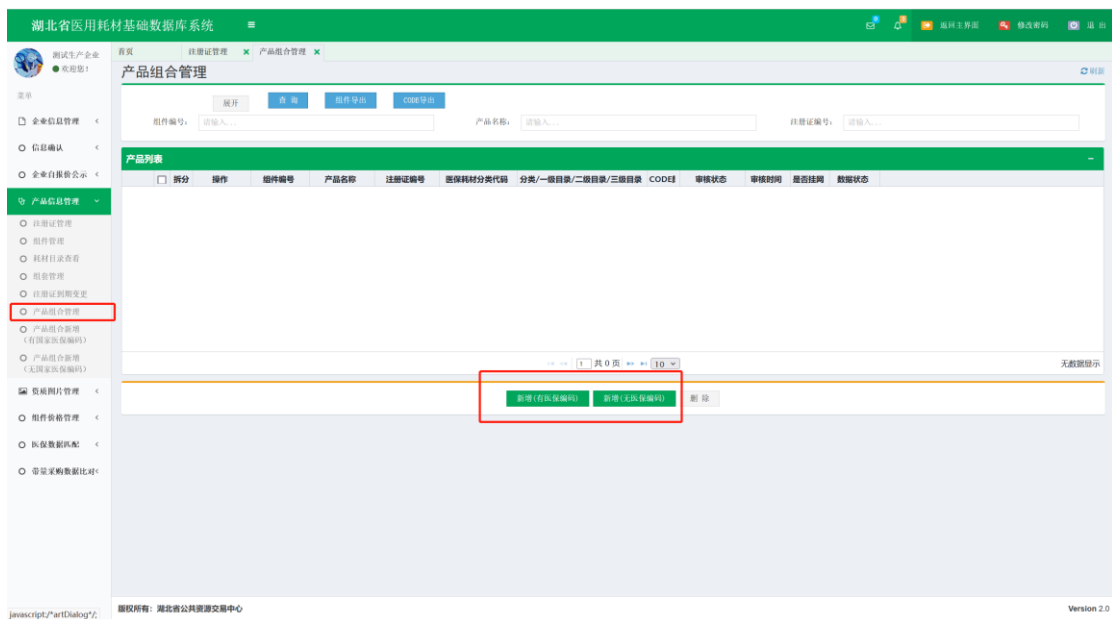
图（14）

5. 保存完毕后，未送审前，企业还可以继续送审、编辑、删除注册证信息，如图（15）所示。

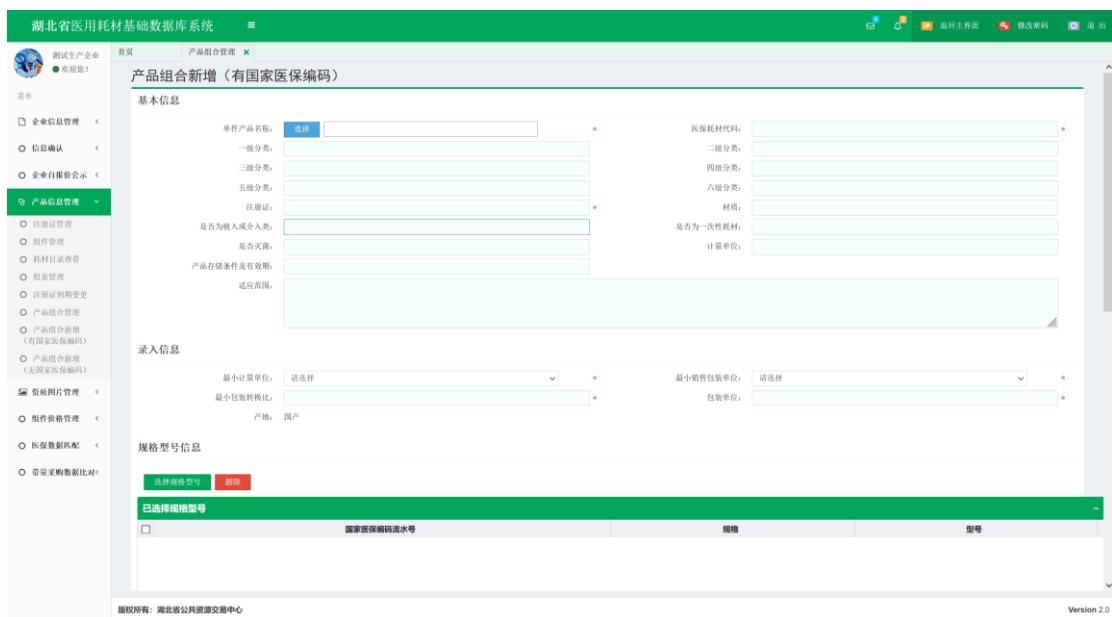
提示：注册证状态共有：“已填报未送审”，“已送审未审核”，“审核通过”，“审核不通过”，“审核不通过再送审”5种状态，如果状态为“审核不通过”，需参照审核不通过原因，对数据进行修正后再送审。

（2）点击菜单【产品信息管理-产品组合管理】，进入产品组合管理界面，如图（16）所示。

1. 有国家医保编码的可点击【新增(有医保编码)】进入新增产品界面，如图（17）所示：



图（16）



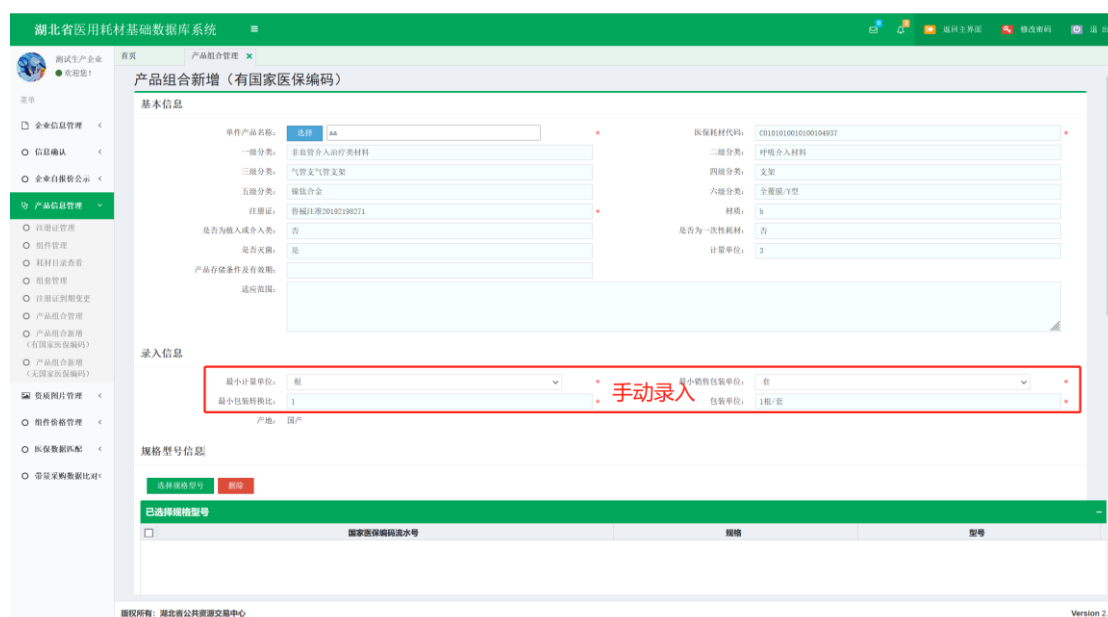
图（17）

2. 点击单件产品名称旁【选择】按钮，展示企业已送审注册证与国家下发注册证清单关联后的所有国家下发的产品信息，如图（18）所示：



图（18）

3. 选择单件产品后界面自动弹出产品信息，录入产品包装单位等信息，如图（19）所示，点击【选择规格型号】，展示选择的单件产品下所有待选择的规格信息，如图（20）所示：

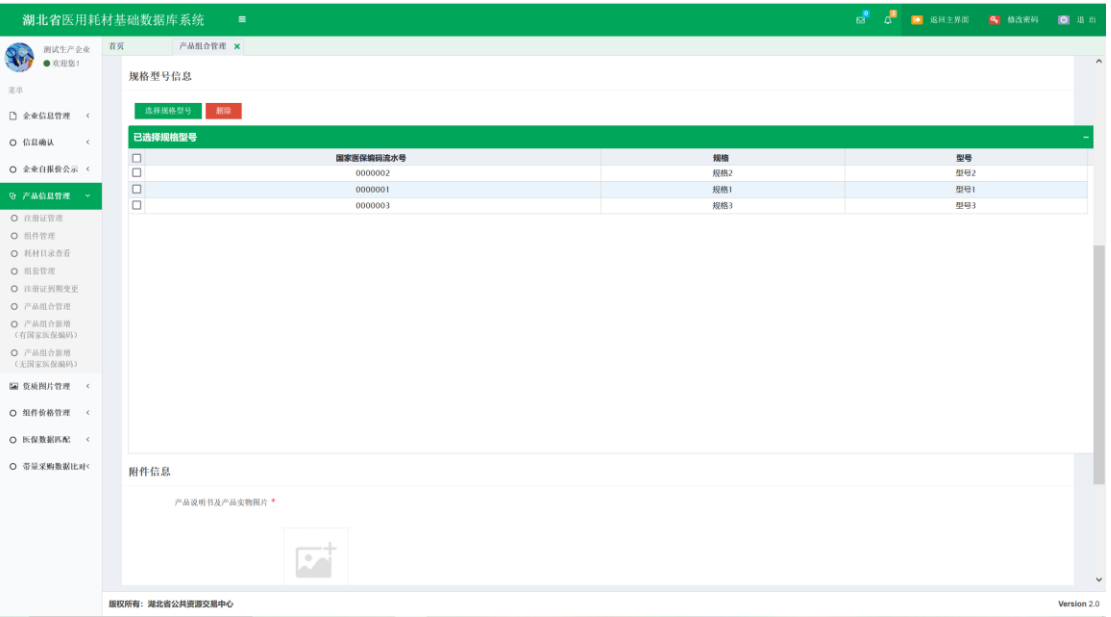


图（19）



图（20）

4. 选择规格型号后自动带出到界面展示，上传产品说明书及产品实物图片后可点击【保存】，如检查确定无误，也可直接点击【送审】，送审后无法再编辑修改。如下图（21）所示



图（21）

5. 根据图（6）若新增的产品无国家医保编码则点击【新增(无医保编码)】，如图（22）所示：

湖北省医用耗材基础数据库系统

测试生产企业

产品组合管理

产品组合新增（无国家医保编码）

注册证信息

注册证产品名称

注册证产品性能结构及组成

注册证产品适用范围

注册证售后服务机构

注册证有效截止日期

注册证变更日期

注册证生产厂商名称（中文）

注册证生产厂商名称（英文）

生产国家（中文）

受理证号

基本信息

分类名称

二级目录

三级目录

医用耗材分类代码

产品名称

产品材质

最小计量单位

最小包装转换比

一级目录

二级目录

三级目录

产地

产品存储条件及有效期

最小销售包装单位

是否创新型医疗器械

规格型号信息

填写一个规格型号，点击操作列【+】号保存到界面，若改点击【-】号，则不会保存。

操作

产品规格

产品型号

图（22）

6. 点击【查询】，查询出企业维护的已送审的注册证信息，如图（23）所示：

注册证号或备案登记证号

注册证产品名称

注册证产品性能结构及组成

注册证产品适用范围

注册证售后服务机构

注册证有效截止日期

注册证变更日期

注册证生产厂商名称（中文）

注册证生产厂商名称（英文）

分类名称

二级目录

医用耗材分类代码

产品名称

产品材质

最小计量单位

最小包装转换比

规格型号信息

选择注册证

注册证号

请输入...

查询

注册证列表

	操作	注册证号	添加时间
1	选择	国械注进20173466291	2019-06-06
2	选择	32423423	2016-03-01
3	选择	测试01	2016-03-04
4	选择	测试注册证111	2022-07-01
5	选择	鲁械注准20192198271	2022-07-01

1 - 5 共 5 条

图（23）

7. 点击【分类名称、一二三级目录、医保耗材分类代码】可展示出当前可新增的所有无医保编码产品的分类，如图（24）所示：

证号：
名称：
组成：
范围：
机构：
日期：
日期：
文）：
文）：

选择产品目录

一级目录：

二级目录：

三级目录：

目录编号：

查询

选择产品目录

	操作	目录编号	分类	一级目录	二级目录	三级目录
1	选择	C18010100000000000000	C180101	检验试剂	-	-

1

共 1 页

10

1 - 1 共 1 条

类名称：
级目录：
类代码：
品名称：
品材质：
量单位：
转换比：

列【+】号保存到界面，若没点击【+】号，则不会保存。

图（24）

8. 选择注册证及产品目录后自动展示所选信息，填写需录入的其他产品基本信息，如图（25）所示：

湖北省医用耗材基础数据库系统

产品组合新增（无国家医保编码）

资质信息

医疗器械注册证号或备案凭证号：测试注册证111 生产国家（中文）：测试11111111

注册证产品名称：测试注册证111

注册证产品性能结构及组成：测试11111111

注册证产品适用范围：测试11111111

注册证售后服务机构：测试11111111

注册证有效截止日期：2027-01-04 受理证号：测试11111111

注册证变更日期：测试11111111

注册证生产厂商名称（中文）：测试11111111

注册证生产厂商名称（英文）：测试11111111

基本信息

分类名称：C380101 一级目录：检验试剂

二级目录：- 三级目录：-

医用耗材分类代码：C38010100000000000000

产品名称：测试产品1 产地：国产 进口

产品规格：测试1 产品存储条件及有效期：12个月

最小计量单位：测试 最小销售包装单位：盒

最小包装规格：1 是否创新型医疗器械：是 否

规格型号信息

填写一个规格型号，点击操作列【+】号保存到界面，若没点击【+】号，则不会保存。

操作	产品规格	产品型号
+	产品规格	产品型号
×	1测试/盒	1测试/盒
×	2测试/盒	2测试/盒
×	3测试/盒	3测试/盒
×	10测试/盒	10测试/盒

附件信息

产品说明书及产品实物图片

1000PageRg

创新产品证书图片

accountessent12g2

其他信息

产品描述：

图（25）

9. 填写规格型号，需一个一个填写，填写一个规格型号后就点击【+】号保存到界面上，若未点击【+】号，则填写了也不会保存。如图（26）所示。

湖北省医用耗材基础数据库系统

产品组合新增（无国家医保编码）

规格型号信息

填写一个规格型号，点击操作列【+】号保存到界面，若没点击【+】号，则不会保存。

操作	产品规格	产品型号
+	产品规格	产品型号
×	1测试/盒	1测试/盒
×	2测试/盒	2测试/盒
×	3测试/盒	3测试/盒
×	10测试/盒	10测试/盒

附件信息

产品说明书及产品实物图片

1000PageRg

创新产品证书图片

accountessent12g2

其他信息

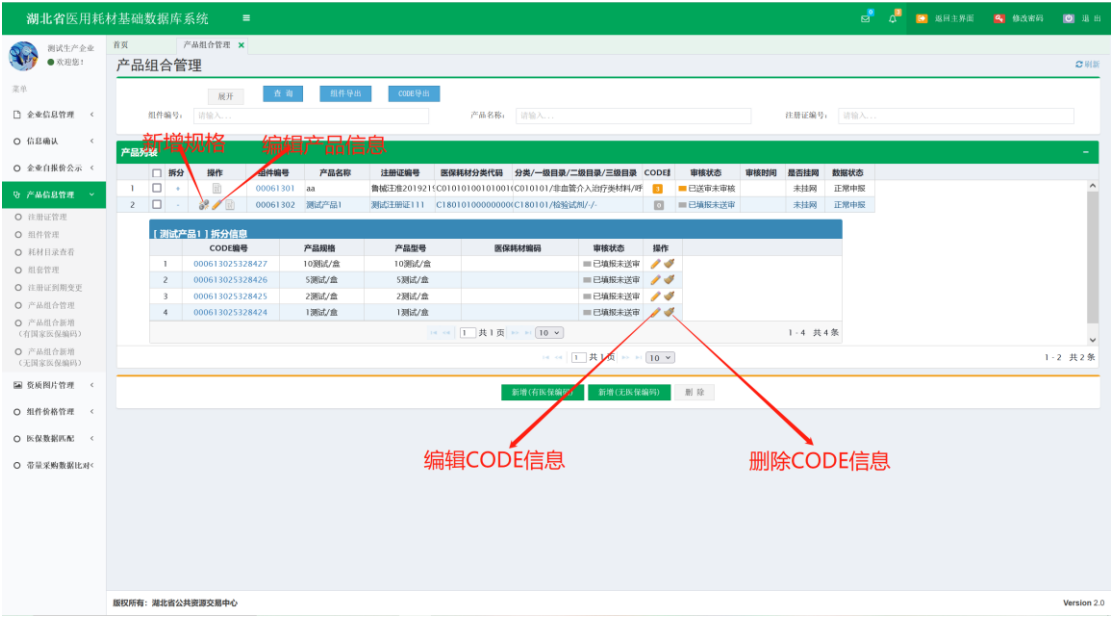
产品描述：

图（26）

10. 若当前产品是创新产品，在是否创新产品单选按钮选择是，则需要上传创新产品证明图片；若不是创新产品，则选择否，不需上传创新产品证明图片。上

传产品说明书及产品实物图片后可点击【保存】，如检查确定无误，也可直接点击【送审】，送审后无法再编辑修改。

11. 对未送审的组件和 CODE 系统提供【编辑】、【删除】功能（有国家医保编码产品 CODE 无法编辑，只能删除），如图（27），点击左侧的【+】按钮，可直接在列表查看拆分 CODE 信息。



图（27）

12. 点击新增拆分规格，可单独新增规格，如图（28）所示：

拆分	操作	组件编号	产品名称	注册证编号	医保耗材分类代码	分类/一级目录/二级目录/三级目录	CODE	审核状态	审核时间	是否挂网	数据状态
+		00061301	aa	鲁械注准2019215C01010100101001(C010101/非血管介入治疗材料/呼				已送审未审核		未挂网	正常申报
-		000613									正常申报

产品规格型号新增

组件信息

产品编号: 00061302	产品名称: 测试产品1
注册证编号: 测试注册证111	包装单位: 盒
生产企业: null	

产品规格型号信息维护

产品规格:	20测试/盒
产品型号:	20测试/盒

保存

图（28）

提醒：

- 1、组件状态共有：“已填报未送审“，“已送审未审核“、“审核通过“、“审核不通过“、“审核不通过再送审“5 种状态，如果状态为”审核不通过“，需参照审核不通过原因，对数据进行修正后再送审。
- 2、组件和组件拆分 code 须一并送审，请务必将组件拆分完毕，检查无误后再送审。
- 3、审核人员会逐个对组件和组件拆分 CODE 进行审核，如果组件信息填写完整正确，但 CODE 信息缺少或信息有误，整条信息也会审核不通过。只有组件和组件的所有拆分 CODE 状态都为“审核通过”时，此产品才有效。

3. 组件价格管理

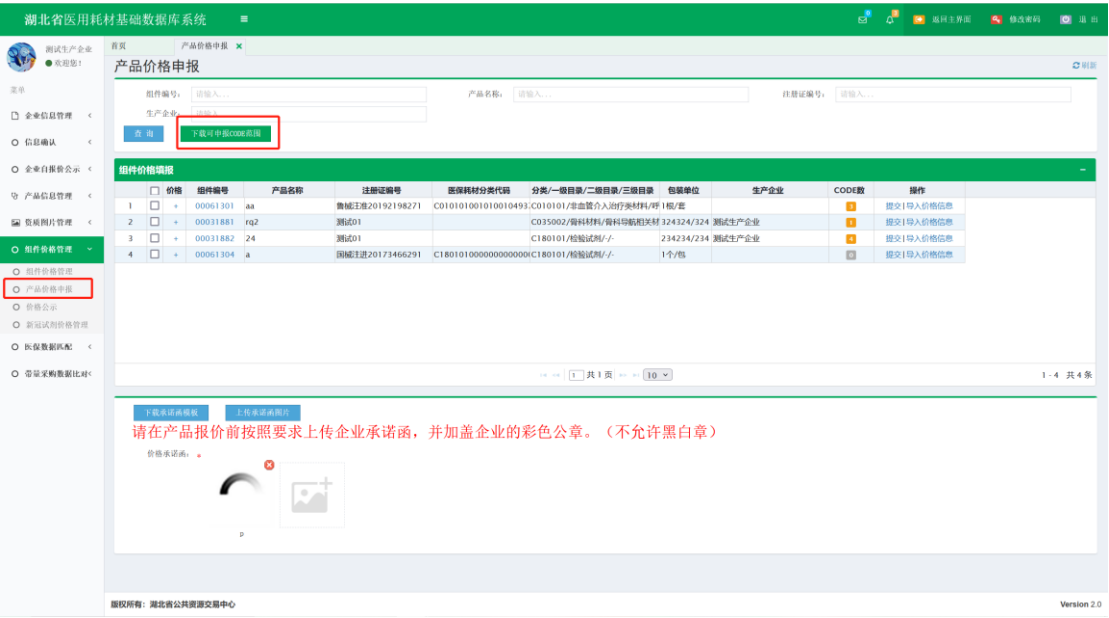
1、系统功能说明：

主要提供企业查询和编辑本企业相关的产品价格信息。

2、系统操作说明：

(1) 点击左侧菜单【组件价格管理-产品价格申报】， 进入产品价格申报界面

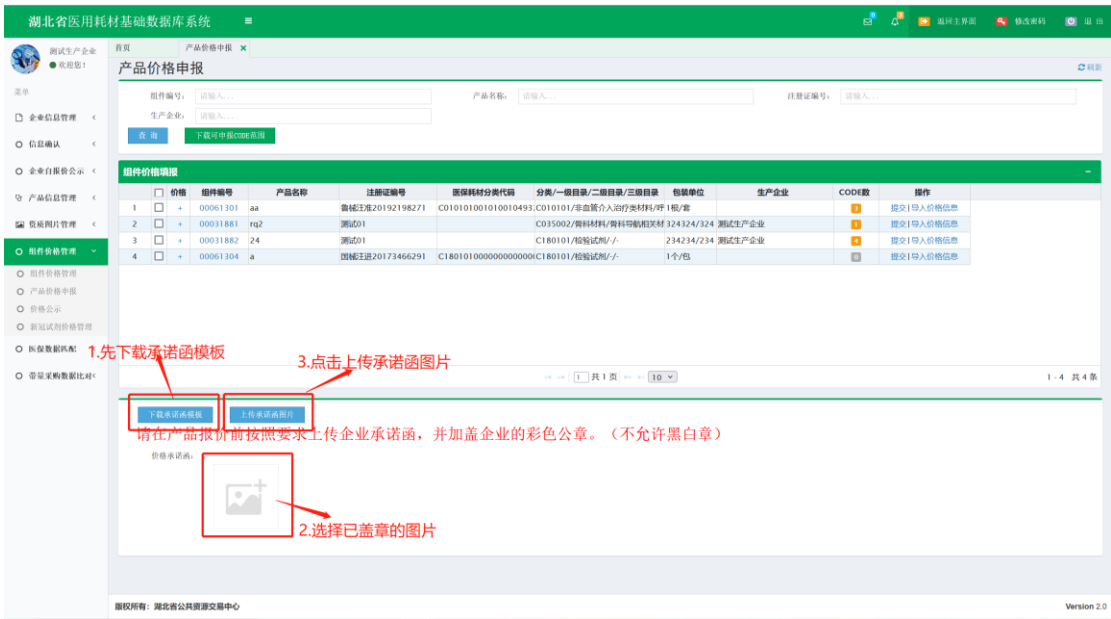
1. 点击左上方【下载可申报 CODE 范围】按钮导出需填报价格的 code 信息， 即在“湖北省药械集中采购服务平台”所有已申报注册(已提交)的医用耗材， 如下图（29）



图（29）

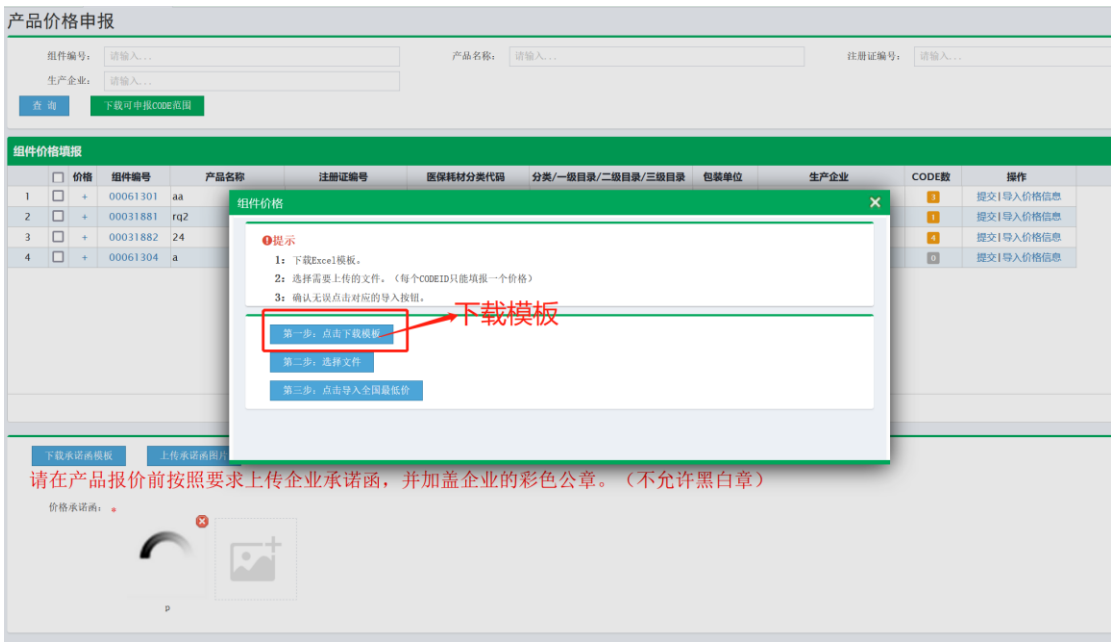
2. 点击页面下方【下载承诺函模板】按钮，先下载承诺函模板；然后

选择已盖章图片进行上传，如图 （30）



图（30）

3. 点击列表中操作列中的【导入价格信息】按钮，下载导入 CODE 的价格模板，如图 （31）



图（31）

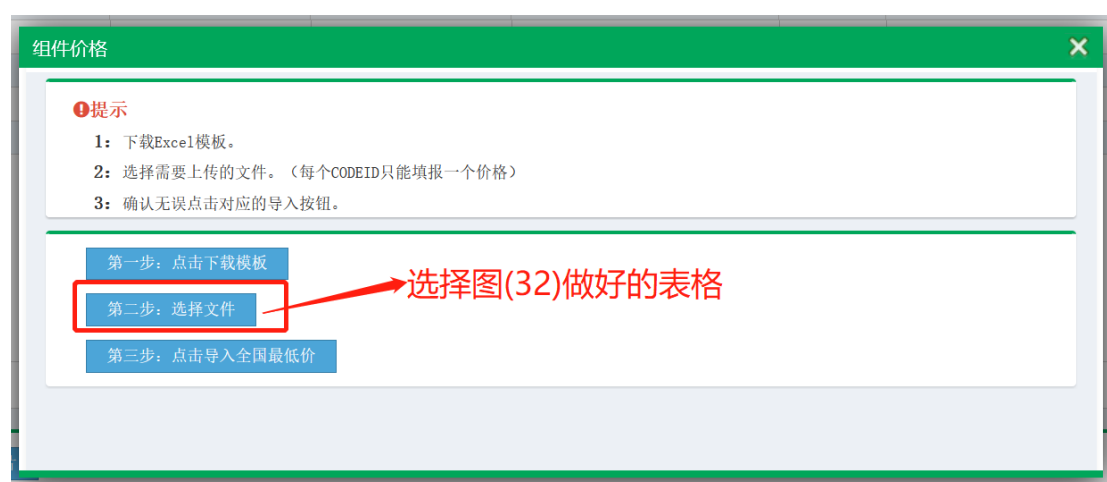
4. 图（32）为导入价格的模板，按照该模板整理要导入的价格数据，
 价格来源：在执行的全国省市级（含湖北）中标（挂网）价的最低价。
 第二列中的省份名称，严格按照表头的文字填写省份名称，切记不要
 使用简称;第四列中的价格来源，可加注年份和市级名称等信息，例如：
 “XXXX年XX月”+“XX省XX市”+“第一批高值耗材项目”+“中标价”。
 注：体外诊断试剂需填报每人份价格以及包装人份数，其他产品类型
 不需填报，空着即可，若已有挂网价需调价，请在“是否调价”列下填
 写“是”，正常报价则填“否”。

以组件为单位（一个组件一个 Excel 表）填充价格数据

	A	B	C	D	E	F	G	H	I	J
		省份名称，请使用括号内名称 (北京市、天津市、上海市、重庆市、河北省、山西省、辽宁省、吉林省、黑龙江省、 江苏省、浙江省、安徽省、福建省、江西省、山东省、河南省、湖南省、广东省、海南 省、四川省、贵州省、云南省、陕西省、甘肃省、青海省、台湾省、内蒙古自治区、广 西壮族自治区、西藏自治区、宁夏回族自治区、新疆维吾尔自治区、香港特别行政区、 澳门特别行政区)	省份每人份价格 体外诊断试剂需 填报，其他类型 不需填报	省份包装价格 填报	每人份价格(报价) 体外诊断试剂 填报，其他类型 不需填报	包装人份数 填报	包装价格(报价)	项目名称(价格来源)	是否调价	
1	CodeID									
2	000613015328421	湖南省		10				10 2020年湖南省第一批高值耗材中标价	否	
3	000613015328422	湖南省		20				20 2021年湖南省第一批高值耗材中标价	否	
4	000613015328423	湖南省		50				50 2022年湖南省第一批高值耗材中标价	否	
5										
6										
7										
8										

图（32）

5.价格数据文件制作完成后，点击【第二步：选择文件】选择需导入
 的数据文件，如图（33）、图（34）



图（33）

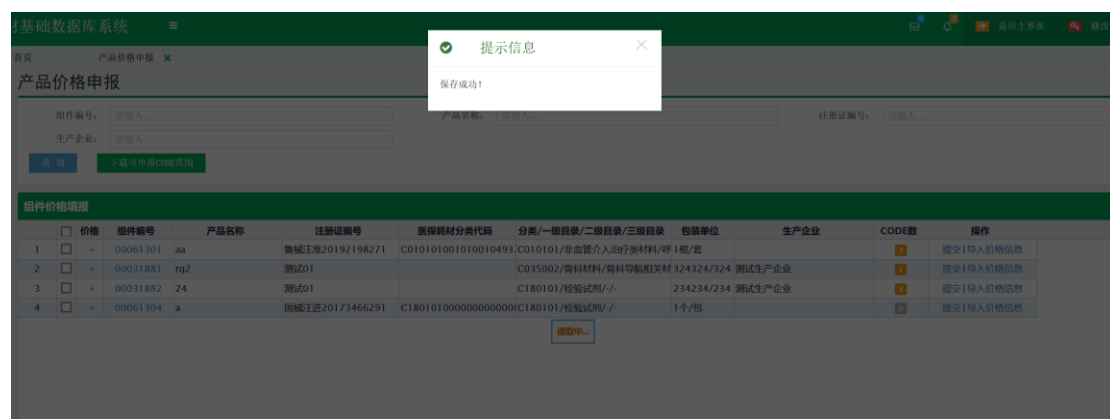


图（34）

6. 价格数据文件制作完成后，点击【第三步：点击导入全国最低价】选择需导入的数据文件，如图（35）、图（36）

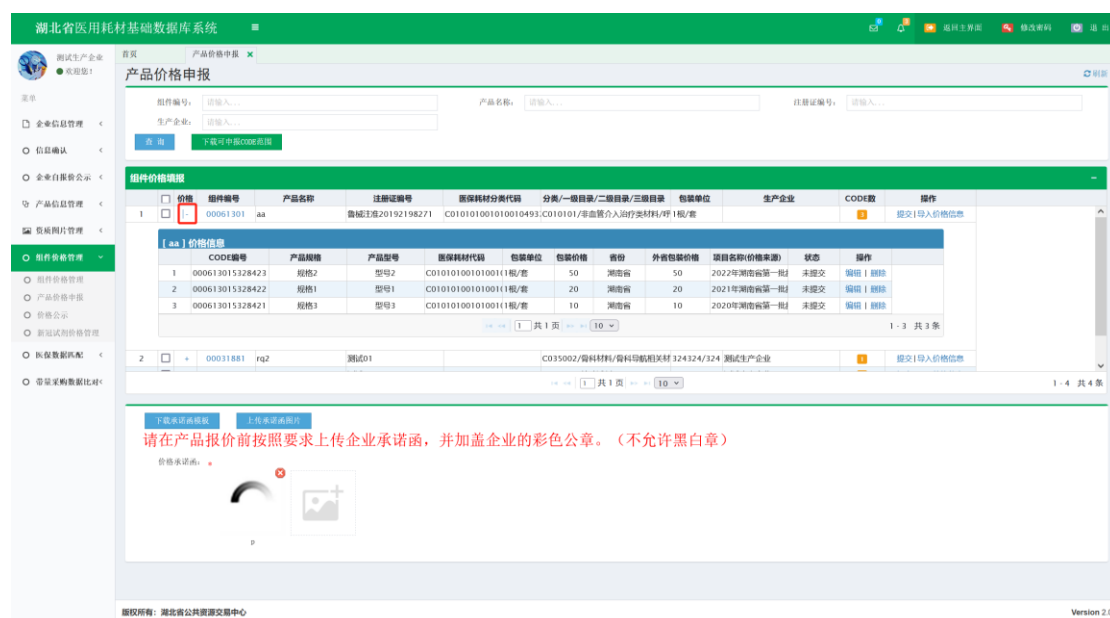


图（35）



图（36）

7. 点击列表中的“+”按钮查看已导入的价格信息，如图（37）



图（37）

8.若是导入数据有误，可编辑表格数据重新导入，也可点击价格信息中编辑按钮进行单条 CODE 价格的编辑，如图（38）

产品价格申报

组件编号: 00061301 产品名称: aa 注册证编号: 鲁械注准20192198271 医保耗材分类代码: C010101001010010493;C010101/非血管介入治疗类材料/呼1瓶/套 分类/一级目录/二级目录/三级目录 包装单位: 生产企业: CODE数: 提交 | 导入价格信息

CODE价格填报

CODE编号: 000613015328423 规格2 医保耗材代码: C010101001010010493;C010101/非血管介入治疗类材料/呼1瓶/套 包装单位: 生产企业: CODE数: 提交 | 导入价格信息

CODE规格: 规格2 请按照27位国家医保代码的产品,在全国其他省平台的最低挂网价申报价格。一旦填报,纳入我省信用评价管理。

包装价格: 50 项目名称(价格来源): 2022年湖南省第一批挂网 省份: 湖南省 省份包装价格: 50

保存

请在产品报价前按照要求上传企业承诺函,并加盖企业的彩色公章。(不允许黑白章)

图 (38)

9.编辑对应的信息之后点击保存,即可,如图 (39)

产品价格申报

组件编号:

请输入...

生产企业:

请输入...

查询

下载可申报CODE范围

产品名称:

请输入...

注册证编号:

请输入...

组件价格填报

<input type="checkbox"/> 价格	组件编号	产品名称	注册证编号	医保耗材分类代码	分类/一级目录/二级目录/三级目录	包装单位	生产企业	CODE数	操作
1	<input type="checkbox"/> - 00061301	aa	鲁械注准20192198271	C010101001010010493;C010101/非血管介入治疗类材料/呼1瓶/套				0	提交 导入价格信息

【aa】价格信息

	CODE编号	产品规格	产品型号	医保耗材代码	包装单位	包装价格	省份	外省包装价格	项目名称(价格来源)	状态	操作
1	000613015328423	规格2	型号2	C010101001010010493;C010101/非血管介入治疗类材料/呼1瓶/套		45	湖南省	48	2022年湖南省第一批	未提交	编辑 删除
2	000613015328422	规格1	型号1	C010101001010010493;C010101/非血管介入治疗类材料/呼1瓶/套		20	湖南省	20	2021年湖南省第一批	未提交	编辑 删除
3	000613015328421	规格3	型号3	C010101001010010493;C010101/非血管介入治疗类材料/呼1瓶/套		10	湖南省	10	2020年湖南省第一批	未提交	编辑 删除

1

共1页

1 - 3 共3条

2	<input type="checkbox"/> + 00031881	rq2	测试01		C035002/骨科材料/骨科导航相关材 324324/324	测试生产企业		0	提交 导入价格信息
---	-------------------------------------	-----	------	--	---------------------------------	--------	--	---	-------------

1

共1页

图 (39)

10. 若价格信息核准无误后,需在列表中点击【提交】字样的按钮提交价格信息,提示“提交成功”后完成价格填报操作,图 (40)

产品价格申报

组件编号: 请输入...

产品名称: 请输入...

注册证编号: 请输入...

生产企业: 请输入...

查询

下载可申报CODE范围

组件价格填报

	价格	组件编号	产品名称	注册证编号	医保耗材分类代码	分类/一级目录/二级目录/三级目录	包装单位	生产企业	CODE数	操作
1		00061301	aa	鲁械注准20192198271	C010101001010010493;C010101/非血管介入治疗类材料/呼1瓶/套				2	提交 导入价格信息

【aa】价格信息

	CODE编号	产品规格	产品型号	医保耗材代码	包装单位	包装价格	省份	外省包装价格	项目名称(价格来源)	状态	操作
1	000613015328423	规格2	型号2	C010101001010010493;C010101/非血管介入治疗类材料/呼1瓶/套	45	湖南省	48	2022年湖南省第一批	已提交	撤回	
2	000613015328422	规格1	型号1	C010101001010010493;C010101/非血管介入治疗类材料/呼1瓶/套	20	湖南省	20	2021年湖南省第一批	已提交	撤回	
3	000613015328421	规格3	型号3	C010101001010010493;C010101/非血管介入治疗类材料/呼1瓶/套	10	湖南省	10	2020年湖南省第一批	已提交	撤回	

1 - 3 共 3 条

2	+	00031881	rq2	测试01	C035002/骨科材料/骨科导航相关材 324324/324	测试生产企业		2	提交 导入价格信息
---	---	----------	-----	------	---------------------------------	--------	--	---	-------------

图（40）

11.已提交的数据不可编辑，需点击撤回后再进行编辑或者删除。

4.资质图片管理

1、系统功能说明

企业可根据注册证图片，企业资质图片和产品图片分类上传图片的功能

2、系统操作说明

● 图片上传

1. 点击菜单【资质图片管理-图片上传】进入上传图片功能，选择将要上传图片的“图片分类”和“文件夹”后，选择图片，点击【开始上传】。如图（41）（42）所示。系统提示“上传成功”表示图片已上传。



图（40）

图（41）

提示：

① 请将图片传至指定的图片分类下：

- 注册证图片主要有：注册证、注册证登记表及附件、产品说明书。
- 企业资质图片主要有：营业执照、税务登记、组织机构代码、生产(经营)许可证。
- 产品图片主要有：产品的构造、外观等图片。

② 因注册证、产品图片可能较多，建议对这两类图片新建文

件夹进行管理，方便选择与查看。

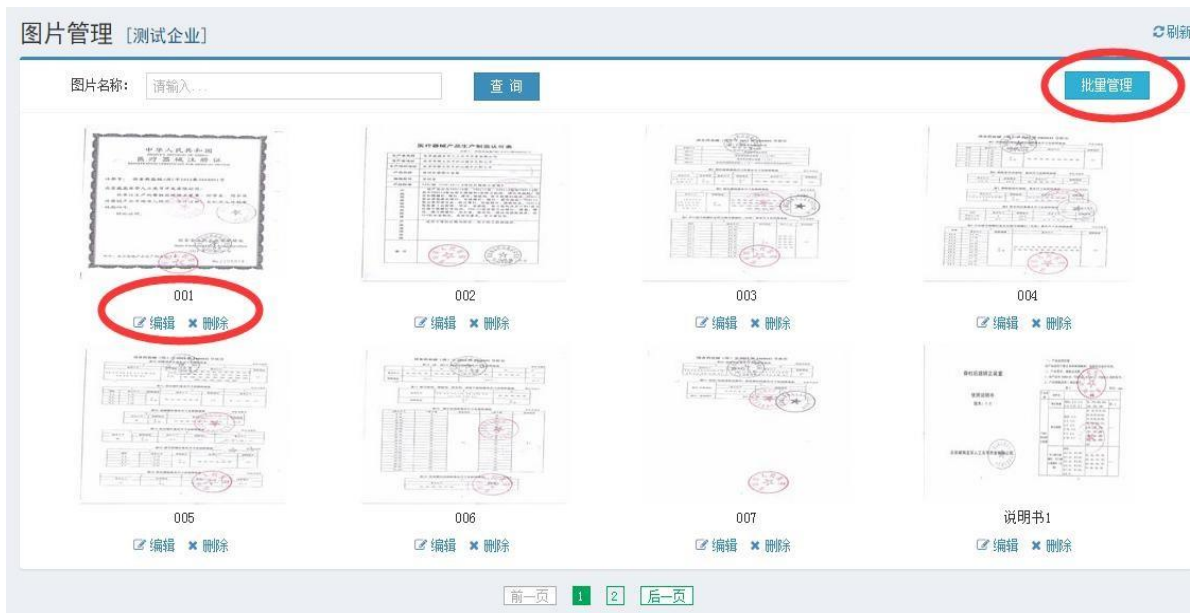
2、图片上传完毕后，点击菜单【资质图片管理-图片管理】对图片进行管理，如图（42）所示：





图（42）

点击文件夹进入文件夹内部，可编辑、删除图片，如图（43）所示：



图（43）

